

I-O DATA

TData データジャケット
Jacket

W-SIM専用

通信カードアダプター

PCC-WSIM

はじめに
お読みください

B-MANU201038-01

このたびは、「PCC-WSIM」(以下、「本製品」と表記します。)をお買い上げいただき、誠にありがとうございます。
ご使用前に本書をよくお読みいただき、正しいお取り扱いをお願いします。本書をお読みの後は、添付の「セットアップガイド」をお読みください。

■ 必ずお読みください ■

- お買い上げ時のレシートはご購入日を証明するものですので、大切に保管してください。
詳しくは裏面の【保証規定】をご覧ください。
- 本製品を使用中にデータが消失、破損したことによる被害については、弊社はいかなる責任も負いかねますので、あらかじめご了承ください。
- 万が一に備えて、大切なデータは、他のメディア (MO ディスクやハードディスクなど) に定期的にバックアップを行ってください。

本製品の詳しいお取り扱い方法は、画面で見るマニュアルに記載されています。



●画面で見るマニュアルの参照方法 (Windows)

- ①添付のサポートソフト (CD-ROM) をパソコンに挿入します。自動でメニューが起動します。
※自動で起動しない場合は、サポートソフト内の[Autorun]をダブルクリックしてください。
- ②[画面で見るマニュアル]をクリックします。







安全にお使いいただくために

ここでは、お使いになる方への危害、財産への損害を未然に防ぎ、安全に正しくお使いいただくための注意事項を記載しています。ご使用の際には、必ず記載事項をお守りください。






■警告および注意事項

 警告	この表示を無視して誤った取り扱いをすると、使用者が死亡または重傷を負う可能性が想定される内容を示しています。	 注意	この表示を無視して誤った取り扱いをすると、使用者が軽傷または物的損害のみの発生が想定される内容を示しています。
---	--	---	---




■絵記号の意味


	この記号は注意 (警告を含む) を促す内容を示すものです。記号の中や近くに具体的な内容が書かれています。	<例> 「発火注意」を表す絵表示	
	この記号は禁止の行為を示すものです。記号の中や近くに具体的な内容が書かれています。	<例> 「分解禁止」を表す絵表示	
	この記号は必ず行っていきたい行為を示すものです。記号の中や近くに具体的な内容が書かれています。	<例> 「電源プラグを抜く」を表す絵表示	

⚠ 警告

-  本製品を使用する場合は、ご使用のパソコンや周辺機器のメーカーが指示している警告、注意表示を厳守してください。
-  本製品をご自分で修理・分解・改造しないでください。
火災や感電、やけど、故障の原因となります。
修理は弊社修理センターにご依頼ください。分解したり、改造した場合、保証期間であっても有料修理となる場合があります。
-  煙が出たり、変な臭いや音が出たら、すぐに使用を中止してください。
そのまま使用すると火災・感電の原因となります。
-  本製品の取り扱い、必ず取扱説明書で接続方法をご確認になり、以下のことにご注意ください。
折り曲げ・押しつけ・加工などは行わないでください。火災や故障の原因となります。
-  本製品を濡らさないでください。
お風呂場、雨天・降雪中、海岸・水辺での使用は火災・感電・故障の原因となります。

⚠ 注意

-  本製品を使用中に誤った操作をしてデータが消失した場合でも、データの保証は一切いたしかねます。
故障に備えて定期的にバックアップを行ってください。
-  本製品は以下のような場所 (環境) で保管・使用しないでください。
故障の原因となることがあります。
 - 振動や衝撃の加わる場所
 - 直射日光のあたる場所
 - 湿気やホコリが多い場所
 - 温度・湿度差の激しい場所
 - 熱の発生する物の近く (ストーブ、ヒーターなど)
 - 強い磁気電波の発生する物の近く (磁石、ディスプレイ、スピーカ、ラジオ、無線機など)
 - 水気が多い場所 (台所、浴室など)
 - 傾いた場所
 - 本製品に通風孔がある場合は、その通風孔をふさぐような場所での使用 (保管は通風孔をふさぐようにしてください。)
 - 腐食性ガス雰囲気中 (Cl₂、H₂S、NH₃、SO₂、NO_xなど)
 - 静電気の影響の強い場所
 - 保湿度・保湿性の高い (じゅうたん・スポンジ・ダンボール箱・発泡スチロールなど) 場所での使用 (保管は構いません。)
-  本製品は精密部品です。以下のことにご注意ください。
 - 落としたり、衝撃を加えない
 - 本製品の上に水などの液体や、クリップなどの小部品を置かない
 - 重いものを上にのせない
 - そばで飲食・喫煙などをしない
 - 本製品内部に液体、金属、たばこの煙などの異物を入れない

-  本製品のコネクタ部分や部品面には直接手を触れないでください。
静電気が流れ、部品が破壊されるおそれがあります。また、静電気は衣服や人体からも発生するため、本製品の取り付け・取り外しは、スチールキャビネットなどの金属製のものに触れて、静電気を逃がした後で行ってください。

使用上の注意事項

- ご利用の環境によってはサスペンド、スタンバイ、スリープの機能が正常に動作しない場合があります。その場合は、本製品を使用時にはそれらのモードは使用しないでください。
- 直接COMポートへアクセスするタイプアプリケーションでは利用できません。
(MS-DOSアプリケーションや16bitアプリケーションなど)

箱の中には

ご使用前に以下のものがそろっていることをご確認ください。
万一、不足品がありましたら、弊社サポートセンターまでお知らせください。 ※箱・梱包材は大切に保管し、修理などで輸送の際にご利用ください。

☐ 本製品 (1台)

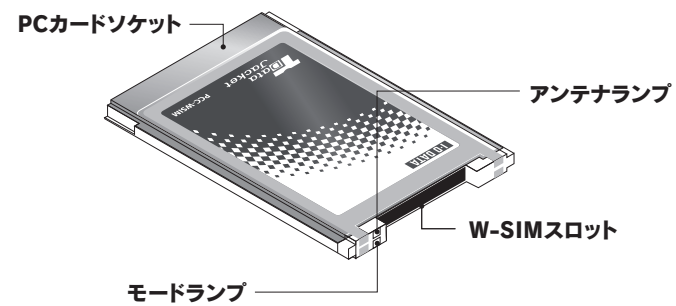


☐ サポートソフト CD-ROM (1枚)

☒ はじめにお読みください (本書 1枚) (保証書含む)

☐ セットアップガイド (1枚)

各部の名称

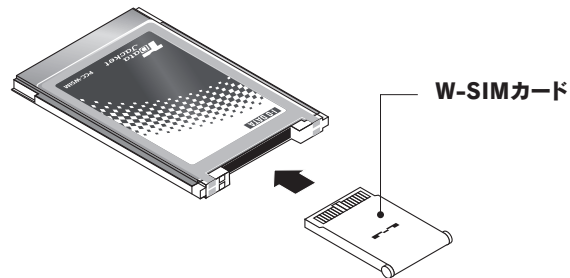


PCカードソケット	PCカードスロットに挿入します。	
アンテナランプ	電波の状態が確認できます。	
	ランプの状態	アンテナ強度のイメージ
	緑点灯	
	緑点滅 (長い点灯や短い消灯)	
	緑点滅 (同じ間隔で点灯や消灯)	
	緑点滅 (短い点灯や長い消灯)	
	緑点滅 (短い点灯やさらに長い消灯)	
モードランプ	消灯	電源OFF
	通信モードの確認ができます。	
	ランプの色と状態	通信状態
	緑 点灯	通信中
	緑 点滅	発信中/着信中
	赤 点灯	通信中
	赤 点滅	発信中/着信中
W-SIMスロット	橙 点灯	通信中
	橙 点滅	発信中/着信中
	消灯	待機中
	通信方式	
	4x/2x/1x/バケット方式	
	64k/32kPIAFS	
	フレックスチェンジ方式	

本製品でできること

■ウィルコム「W-SIM」をPCカードスロットで利用可能!

- 「W-SIM」をPCカードスロット搭載のパソコンで使用できます。

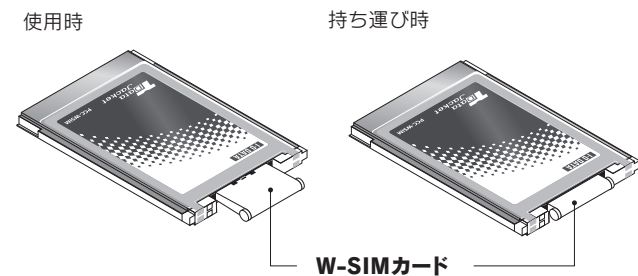


注意

- 「W-SIM」の端子のある面を上にして差し込んでください。
- 本製品をパソコンに接続する時は必ず「W-SIM」を装着してから、パソコンのPCカードスロットに接続してお使いください。

■持ち運び時にW-SIMを完全収納可能!

- W-SIMを押し込むことによりパソコン内に完全収納。
※イラストは本製品のみで表現しています



注意

- 本製品はPush-Push式となっております。
- W-SIMを取り出すときもいったんW-SIMを押し込んで、本製品のロックをはずしてから取り出してください。
- W-SIMから手を離すときには、W-SIMが飛び出す場合がありますので慎重にお取り扱いください。
- W-SIMが飛び出しすぎると受信できませんので、その場合はW-SIMがとまるどころまで押し込んでください。

■第3者による不正操作防止に! パソコンロック for Data Jacketを添付!

- 本製品を抜くことにより、パソコンの操作を不可能にするパソコンロックソフトウェア「パソコンロック for Data Jacket」に対応。
PCから離れた際の、第3者による不正操作を防ぎます。

■超高速仮想ハードディスクドライブ作成ツール 無料ダウンロード!!

※ダウンロードは、弊社ホームページより行ってください。

- 「RamPhantom LE」は、メモリーの一部を利用して仮想ハードディスクドライブ (RAMディスク) を作成するソフトです。
- 一度見たWebページの再表示が早い!
- WebブラウザのキャッシュをRAMディスクに設定することで、一度見たWebページを次回開く際にメモリーから高速に読み出し、表示します。
- RAMディスクは、通常のハードディスクに比べデータの転送速度が圧倒的に高速。ハードディスクの代わりに使くと、読み書きに時間がかかるソフトも快適に利用できます。
- 動作音がないので常に書き込みを行うソフトの動作を静音化。超高速・静音ハードディスクとして、さまざまな用途にご利用いただけます。

RamPhantom LEは以下よりダウンロードしてご利用ください
また、画面で見るマニュアルもダウンロードし、詳しい使用方法をご確認ください。

<http://www.iodata.jp/lib/>

※ダウンロードを行う際、シリアル番号の入力を求められた場合は以下のキーワードを入力してください。(半角大文字)

ダウンロード用キーワード: GETIORAMLE

